

# **MM, SD, TR für CM aktivieren**

**Beitrag von „vonStuck“ vom 9. Dezember 2015, 08:44**






Hallo @ all,

kann mir jemand sagen wo ich die Customizing Einstellung finde um zb. das TR für das Cash Management zu aktivieren?

LG

Hallo, über die Transaktion FDFD (Datenaufbau) sollte das möglich sein, bzw.

## Einführungswerkzeug Finanzdisposition

 Buchungsk. aktivieren    Deb./Kred. Daten    Datenabstimmung    Datenkorrektur    Customizing prüfen

### Abgrenzungen für den Datenaufbau

im Buchungskreis :

- ☐ Vertriebsdaten mit übernehmen
- ☐ Beschaffungsdaten mit übernehmen
- ☐ Agenturgeschäfte mit übernehmen
- ☒ Treasurydaten mit übernehmen
- ☐ Immobiliendaten mit übernehmen
- ☐ Mittelvormerkungen mit übernehmen

### Jobparameter

Startzeit :      Tag :        
                  Uhrzeit :     



Datenaufbau einplanen

über den Report RFFDTR00

## Aufbaureport Finanzdisposition für Treasury



### Anwendung

- ☒ Devisen
- ☒ Geldhandel
- ☒ Derivate
- ☒ Wertpapiere

### Allgemeine Abgrenzungen


Buchungskreis	<input type="text"/>			
Geschäft	<input type="text"/>	bis	<input type="text"/>	
Produkttyp	<input type="text"/>			
Produktart	<input type="text"/>			
Geschäftsart	<input type="text"/>			
Partner	<input type="text"/>			
Fazilität	<input type="text"/>			
Rahmenvertrag	<input type="text"/>			
Portfolio	<input type="text"/>			
Kennnummer	<input type="text"/>			
Depot	<input type="text"/>			
Positionskonto	<input type="text"/>			
Finanzprojekt	<input type="text"/>			
Währung	<input type="text"/>			
Aktivstatus	<input type="text"/>			
Externe Referenz	<input type="text"/>			


### Erfassung/Letzte Änderung


Benutzer	<input type="text"/>			
Datum	<input type="text"/>	bis	<input type="text"/>	


SD und MM über diesen Weg


## Einführungswerkzeug Finanzdisposition

 Deb./Kred. Daten

 Datenaufbau

 Datenabstimmung

 Datenkorrektur

 Customizing prüfen

### Buchungskreis aktivieren

☒ Finanzdispo aktiv im Buchungskreis :

1000

☐ Vertriebsdatenfortschreibung aktiv

☐ Einkaufsdatenfortschreibung aktiv



Einstellungen sichern