




















Vorsatznummern für SAP Business Workflow

Beitrag von „Claus Wild“ vom 29. April 2018, 11:07

Pflege der Vorsatznummern für den SAP Business Workflow:

Struktur	
<input type="checkbox"/>	> TCM-konformer Aufgabenanbieter
<input type="checkbox"/>	  Standardeinstellungen pflegen
<input type="checkbox"/>	√ Grundeinstellungen (Organisationsmanagement)
<input type="checkbox"/>	  Aktive Planvariante setzen
<input type="checkbox"/>	>  Nummernkreispflege
<input type="checkbox"/>	  Auswertungswege pflegen
<input type="checkbox"/>	  Reihenfolge der unterstützten Sprachen festlegen
<input type="checkbox"/>	>  Werkzeuge
<input type="checkbox"/>	  Vorsatznummern pflegen
<input type="checkbox"/>	  Aufgabenklassen pflegen
<input type="checkbox"/>	>  Vertreterprofil
<input type="checkbox"/>	  Sichten auf den Business Workplace einrichten
<input type="checkbox"/>	  Zuordnungen von SAP-Organisationsobjekttypen pflegen

oder über die Transaktion OOW4



Anzeigen <-> Ändern Mehr ▾

Frei verfügbare Vorsatznummern für Workflow und Organisationsmanagement



Objektkatalog

	Aktiv	VorsatzNr	SAP-System	Mandant	Paket	
<input type="radio"/>		998			\$TMP	
<input type="radio"/>		999			\$TMP	
<input type="radio"/>		007			RPM_WO ...	