



























Zahlungsfreigabe von gesperrten Belegpositionen

Beitrag von „Claus Wild“ vom 10. Mai 2018, 15:24

Rechnungen bzw. Belege können zum Zahlen gesperrt werden. Durch die Customizingeinstellungen durchlaufen diese einen Workflow bzw. eine Zahlungsfreigabe. Nach der Bearbeitung der Belege (über den Business Workplace) wird die Zahlsperrung zurückgenommen und der Beleg kann bezahlt werden.

- ▼ Finanzwesen (neu)
 - > Grundeinstellungen Finanzwesen (neu)
 - > Hauptbuchhaltung (neu)
 - ▼  Debitoren- und Kreditorenbuchhaltung
 - >  Debitorenkonten
 - >  Kreditorenkonten
 - ▼  Geschäftsvorfälle
 - >  Rechnungseingang/Gutschrifteingang
 - ▼  Zahlungsfreigabe
 -   Workflowvariante für Zahlungsfreigabe anlegen
 -   Buchungskreis Workflowvariante f. Zahlungsfreigabe zuordnen
 -   Freigabegruppen für Zahlungsfreigabe definieren
 -   Freigabewege für Zahlungsfreigabe definieren
 -   Freigabewege für Zahlungsfreigabe zuordnen
 -   Freigabeverfahren für Zahlungsfreigabe zuordnen
 -   Relevante Belegarten für Zahlungsfreigabe definieren
 -   Freigabeberechtigte für Zahlungsfreigabe definieren
 -   Erweiterungen für Zahlungsfreigabe entwickeln
 -   Zahlungssperrgründe für Zahlungsfreigabe definieren