



Automatisches Anlegen von Klärungsfällen

Beitrag von „Claus Wild“ vom 27. Dezember 2016, 11:21

Mit Hilfe des Reports RFDM3000 können automatisch Klärungsfälle aus dem automatischen Zahlungseingang angelegt werden.

Automatisches Anlegen von Klärungsfällen

☒ Automatischer Zahlungseingang
☐ Offene Posten






Allgemeine Abgrenzungen

Weitere Abgrenzungen



Ausgabesteuerung

Notizen im Klärungsfall




Angaben zum automatischen Zahlungseingang



Anwendung	Elektronischer und manueller Kontoauszug			▼
Buchungskreis		bis		
Hausbank		bis		
Konto-Id		bis		
Auszugsnummer		bis		
Auszugsdatum	14.10.2016	bis		

Technische Abgrenzung

Kurzschlüssel		bis		
Einzelsatznummer	27	bis		


Protokolle anzeigen


  Technische Informationen  Hilfe

Datum/Uhrzeit/User	An...	Externe Iden...	Objekttext	Unterobjekt...	Transak...	Programm	Modus	Pr
▼  27.12.2016 11:19:44 WILD	2	Kontoauszug 1...	SAP Dispute u...	Automatisches ...	SE38	RFD3000	Dialog-Betr...	00
•  Problemklasse mittel	2							



Typ Meldungstext

 Zahlung 00027 (Testlauf): Klärungsfall angelegt zu: Posten 1000 0100000088 2016 002

 Zahlung 00027 (Testlauf): Klärungsfall angelegt zu: Posten 1000 0100000088 2016 003