

## **FEB\_BSPROC: Möglichkeit nur fehlerhafte Belege zu selektieren**

**Beitrag von „christian“ vom 19. September 2017, 09:13**

Hallo zusammen,

wie haben das Problem, dass wir gerne nur die fehlerhaften (roten) Belege in der Nachbearbeitung selektieren möchten. Im aktuellen Standard kommen hier auch die Akontobuchungen des Systems.

Leider ist es so, dass unser Fachbereich hier immer wieder Positionen doppelt verbucht und das führt immer wieder zu großen Problemen.

Gibt es hier irgendeine Möglichkeit bei der Selektion die Einstellungen zu verändern?

Gruss

Christian






---

**Beitrag von „Claus Wild“ vom 19. September 2017, 09:46**






Hallo Christian,

das sollte mit der Einstellung in der Selektion eigentlich gehen:

#### Kopfdaten

Buchungskreis	<input type="text"/>	bis	<input type="text"/>	
Hausbank	<input type="text"/>	bis	<input type="text"/>	
Konto-Id	<input type="text"/>	bis	<input type="text"/>	
Auszugsnummer	<input type="text"/>	bis	<input type="text"/>	
Auszugsdatum	29.05.2017	bis	<input type="text"/>	
Auszugstatus	<input type="text"/>	bis	<input type="text"/>	
Währung	<input type="text"/>	bis	<input type="text"/>	

#### Positionsdaten

Status Bankbuchhaltung	Alle Umsätze			▼
Status Nebenbuchhaltung	Nur offene Umsätze			▼
Betrag	<input type="text"/>	bis	<input type="text"/>	
Bündelnummer	<input type="text"/>	bis	<input type="text"/>	
Buchungsregel	<input type="text"/>	bis	<input type="text"/>	
Geschäftsvorfallscode	Alle Umsätze			▼
Belegnummer im Bankbuch	<input type="text"/>	bis	<input type="text"/>	
Buchungsdatum	<input type="text"/>	bis	<input type="text"/>	

Über den Weg werden nur alle offenen Umsätze angezeigt. Ein Akontobeleg wird im Haupt- und Nebenbuch "grün" angezeigt:

1000	1000	1000	102	11	29.05.2017	NTRF	166	Geschäftspartnerzahlung	29.05.2017	EUR	42,17	Debitor	300568
------	------	------	-----	----	------------	------	-----	-------------------------	------------	-----	-------	---------	--------

Wenn ich das Problem soweit richtig verstanden habe ...

Viele Grüße

Claus

---

**Beitrag von „Aboost1987“ vom 19. September 2017, 10:19**

Hallo Christian,

Ich gehe davon, dass die A-Konto Buchungsbelegnummer nicht im FELD FEBEP-NBBLN stehen sondern in den Felder AK1BL oder AKBLN. Daher sind diese Positionen noch offen in der Nachbearbeitungsmaske und es kommt zu Doppelbuchungen.

Viele Grüße

Alain Boost

---

### **Beitrag von „christian“ vom 20. September 2017, 10:12**

Hallo Herr Wild,

ja, generell stimmt dies.

Wenn das System aber Buchungen per AKonto durchführt ist das Nebenbuch nicht grün sondern gelb. Diese Positionen werden dann auch in der Liste der "offenen" Umsätze geführt.

Wir suchen nun eine Möglichkeit, wie wir diese aus der Liste bekommen.

Aktuell machen wir das über eine Standard-Anzeigevariante. Hierbei gibt es nur das Problem, dass das System auf die erste selektierte Position springt, auch wenn diese ausgeblendet ist. Hierbei entstehen dann die Doppelbuchungen, da die Sachbearbeiter nicht darauf schauen.

Hallo Herr Boost,

es wird das Feld FEBEP-AKBLN mit der vom System gebuchten Belegnummer gefüllt.

Gruss


Christian

---

## Beitrag von „Claus Wild“ vom 20. September 2017, 14:37


Hallo Christian,

hmm, in der Lockbox gibt es ein ähnliche Funktion die eine Selektion auf diese Belege zulässt. In der FEB\_BSPROC fehlt das allerdings. Wäre eine Nachfrage bei der SAP wert.





•  00003 USD 7600.00

Auswahl der Schecks oder Lockboxes

Kopfdaten

Destination	<input type="text"/>		
Origin	<input type="text"/>		
Lockbox	<input type="text"/>		
Datum	01.07.2014	bis	28.07.2014 

Positionsdaten

Bankbuchung ok?	<input type="checkbox"/>	bis	<input type="checkbox"/> 
Debitorenbuchung ok?	<input type="checkbox"/>	bis	<input type="checkbox"/> 
z.T. akonto gebucht	<input checked="" type="checkbox"/>		
Batch-Nummer	<input type="text"/>	bis	<input type="text"/> 
Rechnung	<input type="text"/>	bis	<input type="text"/> 

Viele Grüße

Claus Wild