





























Verteiltes Cash Management im SAP-Referenz IMG

Beitrag von „Claus Wild“ vom 21. Mai 2018, 09:24

Das Verteilte Cash Management wird über den Menüpfad aufgerufen:

Struktur	
<input type="checkbox"/>	 Cashmanagement
<input type="checkbox"/>	>  Marktdaten
<input type="checkbox"/>	>  Grundeinstellungen
<input type="checkbox"/>	>  Stammdaten
<input type="checkbox"/>	>  Strukturierung
<input type="checkbox"/>	>  Geschäftsvorfälle
<input type="checkbox"/>	 Werkzeuge
<input type="checkbox"/>	>  Berechtigungsverwaltung
<input type="checkbox"/>	>  Datenübernahme
<input type="checkbox"/>	  Produktivstart und Datenaufbau vorbereiten
<input type="checkbox"/>	  Reorganisation der Finanzdisposition durchführen
<input type="checkbox"/>	 Verteiltes Cashmanagement
<input type="checkbox"/>	 Zentrales TR-CM System
<input type="checkbox"/>	  Buchungskreise umschlüsseln
<input type="checkbox"/>	  Sender-Dispositionen umschlüsseln
<input type="checkbox"/>	  Sender-Dispositionsebenen umschlüsseln
<input type="checkbox"/>	  Sender-Geschäftsbereiche umschlüsseln
<input type="checkbox"/>	  Zeitzone den Subsystemen zuordnen
<input type="checkbox"/>	  Überprüfen Einstellungen
<input type="checkbox"/>	>  Informationssystem

Der Aufruf dazu erfolgt über die vordefinierten ALE-Prozesse:

SAP Customizing Einführungsleitfaden • Anwendungsübergreifende Komponenten • Vordefinierte ALE-Geschäftsprozesse • Rechnungswesen • AC <-> AC • Verteiltes Cash Management einstellen

<input type="checkbox"/>	▼	Vordefinierte ALE-Geschäftsprozesse
<input type="checkbox"/>	>	Anwendungsübergreifende Geschäftsprozesse
<input type="checkbox"/>	>	Informationssysteme
<input type="checkbox"/>	>	Logistik
<input type="checkbox"/>	>	Personalwirtschaft
<input type="checkbox"/>	▼	Rechnungswesen
<input type="checkbox"/>	>	Stammdatenverteilung
<input type="checkbox"/>	▼	AC <-> AC
<input type="checkbox"/>		Spezielle Ledger einstellen
<input type="checkbox"/>		Konsolidierung einstellen
<input type="checkbox"/>		Ergebnisrechnung einstellen
<input type="checkbox"/>		Verteiltes Cash Management einstellen
<input type="checkbox"/>	>	Verteilung von Finanzbuchhaltungsdaten einstellen
<input type="checkbox"/>		Anlagenbuchhaltung einstellen
<input type="checkbox"/>		Kostenstellenrechnung einstellen
<input type="checkbox"/>		Prozeßkostenrechnung einstellen
<input type="checkbox"/>		Verteilung von Profit-Center-Daten einstellen (ALE)